

# Das einfach bedienbare E-Learning System.



**iPrendo bietet alles in einem E-Learning System.  
Alle Funktionen und Module auf einen Blick:**

## Autorensystem

2-4

Mit dem integrierten **Autorensystem** erstellen und veröffentlichen Sie einfach und schnell Schulungen und Lernanwendungen, wie z. B.: Tests, Quiz, Unterweisungen, Pflichtschulungen, Online-Kurse, Online-Tests, Online-Übungen, Webinare, Produktschulungen u.v.m.

## Learning Management System

5-7

Veröffentlichen Sie Lernmaterialien und Lerninhalte einfach per Klick und organisieren Sie mit Hilfe unseres **LMS** Ihre Lernvorgänge. Laden Sie registrierte oder auch anonyme Lernende ein. Werten Sie den Lernerfolg aus und schicken Sie Erinnerungen oder veröffentlichen Sie Wiederholungsschulungen.

## Lernportal

8-9

Mit iPrendo bieten Sie Ihren Lernenden oder Kund:innen eine attraktive Lernplattform, die sich an ihre Bedürfnisse anpasst. Für Ihr eigenes **Lernportal** in Ihrem Design wählen Sie Ihre Wunschdomain und binden Ihr Logo und Ihre Unternehmensfarben ein.

## 7 Lernmodi

10

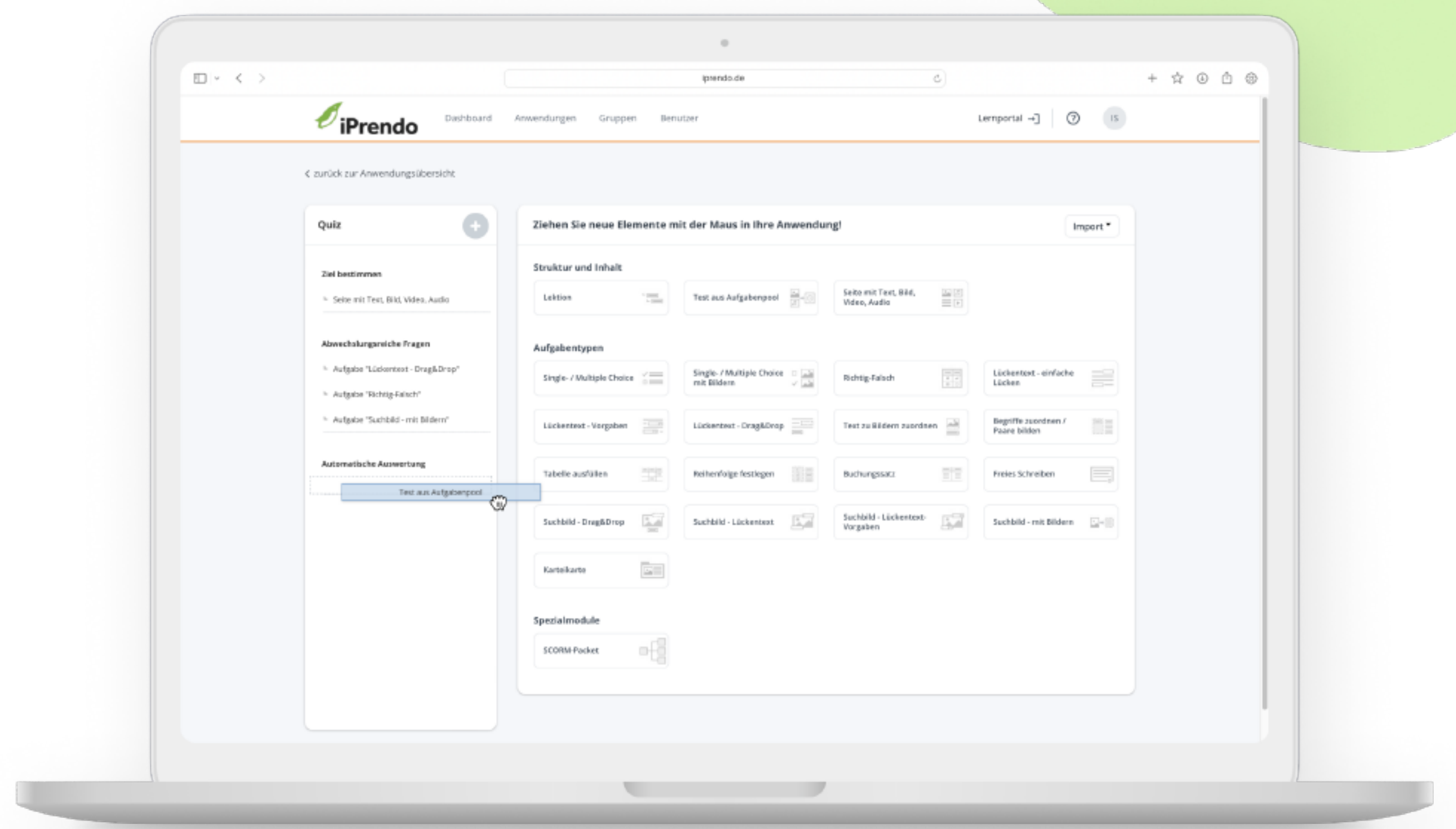
iPrendo ist einzigartig und vielfältig. Jede Anwendung kann aus beliebig vielen Lektionen bestehen. Und jede Lektion kann ein anderes Lernszenario bieten. Über den Bearbeitungsmodus können Sie einstellen, ob Sie Wissen vermitteln möchten – oder Übungen, Tests, Selbsttests oder eine Zertifizierung anbieten möchten.

## Schnittstellen

11



# Autorensystem



## Drag & Drop Editor

BELIEBT

Mit dem Drag & Drop Editor können Sie Lektionen, Seiten und Aufgaben flexibel miteinander kombinieren. Erstellen Sie Inhalte selbst oder importieren Sie vorhandene Dateien, wie z. B. PDF und PowerPoint-Folien. Egal, ob Sie nur kurze Lernhappen erstellen möchten oder umfangreiche Schulungen, die aus mehreren, optional auch aufeinander aufbauenden Lektionen bestehen – mit iPrendo ist die gesamte Bandbreite möglich.

## 19 interaktive Aufgabentypen

BELIEBT

Sie können aus 19 verschiedenen Aufgabentypen auswählen und damit abwechslungsreiche, interaktive Tests, Übungen und Wissenseinheiten erstellen. Neben gängigen Standard-Aufgabentypen wie Single Choice und Multiple Choice stehen Ihnen z. B. auch Lückentext, Reihenfolge, Zuordnung, Richtig/Falsch, Paare bilden, Suchbild und viele weitere Aufgabentypen zur Verfügung.

## Individuelle Zertifikate

BELIEBT

Ihre Lernenden können optional nach bestandenen Tests ein individuelles Zertifikat (PDF) in Ihrem Design erhalten. Das Zertifikat können Sie frei gestalten und mit beliebigen Daten automatisch befüllen lassen – z. B. Name der Lernenden, Lektion, Kurs, Datum, erreichte Punktezahl, Gültigkeit des Zertifikats.

## Video und Audio

In Ihre Kurse und Lernanwendungen können Sie Videos, Audios und mehrere gängige Video-Streamingdienste integrieren.

## Lektionen und Unterlektionen

Mit Lektionen und Unterlektionen können Sie Ihre Schulungen in iPrendo in beliebiger Tiefe strukturieren.

## Lernpfade

Über Lernpfade können Sie Ihre User durch die Schulungen führen, in dem Lektionen in einer fest vorgegebenen Reihenfolge abgearbeitet werden müssen. Zudem lassen sich auch mehrstufige Tests erstellen, so dass Ihre Nutzer:innen erst nach dem erfolgreichen Bestehen aller Tests ein Abschlusszertifikat erhalten.

## Flexible Templates und Seitenlayouts

Alle Layoutelemente sind flexibel auf einer Seite miteinander kombinierbar: Text, Bild, Video, Audio, Aufklappbox oder Hotspot-Grafik. Einfach und schnell entstehen auf diese Weise attraktive, interaktive Seiten und Aufgaben. Setzen Sie beliebig viele Aufgabentypen ein, die Sie natürlich auch ineinander verschachteln und umfangreich strukturieren können.

## Zertifikatgültigkeit nach Datum oder Dauer

Viele Pflichtschulungen müssen jährlich wiederholt werden. In iPrendo können Sie die Laufzeit und Gültigkeit für Zertifikate individuell einstellen.

## Webinare

BELIEBT

Über Webinare können Sie digitales Lernen lebendig gestalten und Wissen live vermitteln. iPrendo bietet Ihnen die Möglichkeit, Webinare zu erstellen und dabei auch gängige, externe Anbieter wie z. B. Zoom, MS Teams, edudip u.a. einzubinden.

## Aufgabenpool

Mit dem Aufgabenpool steht Ihnen eine spielerische Übungsform zur Verfügung. Sie können aus einem vorhandenen Fragenpool mit (zum Beispiel) 100 Fragen ein Quiz erstellen, das den Lernenden per Zufallsmodus in jeder Lernrunde 10 neue Fragen vorlegt. Ihre Lernenden erhalten jedes Mal eine andere Auswahl an Fragen.



## Karteikartenlernen

Gestalten Sie Vorder- und Rückseite der Karteikarten ganz individuell mit relevanten Fragen und Antworten. Sie können Texte, Bilder, Videos platzieren und zwischen einem ein- oder zweispaltigen Layout wählen.

## Kollaboratives Arbeiten / Co-Autoren

Arbeiten Sie kollaborativ als Autor:innen-Team zusammen. Jede:r Autor:in hat die Möglichkeit, Co-Autor:innen zur gemeinsamen Erstellung von Anwendungen einzuladen.

## Maximale Bearbeitungsdauer

Mit der Funktion "Bearbeitungsdauer festlegen" können Sie für jede Lektion einzeln definieren, wieviel Zeit ein:e Teilnehmer:in für die Bearbeitung einer Lektion hat. Ist die Zeit abgelaufen, wird der Test automatisch abgegeben und ausgewertet.

## Individuell einstellbarer Schwellenwert

Versehen Sie Ihre Zertifikate mit einem individuellen prozentualen Schwellenwert, den Ihre Nutzer:innen zum Bestehen mindestens erreichen müssen.

## Umfragen

Mit iPrendo können Sie schnell und einfach Feedback von Ihren Teilnehmer:innen einsammeln, in dem Sie nach jeder Lektion optional eine Umfrage schalten.

## Export von iPrendo Anwendungen

Sie arbeiten mit mehreren iPrendo Instanzen und wollen eine komplette Anwendung exportieren, um sie an anderer Stelle zu importieren? Mit iPrendo können Sie sich mit nur einem Klick eine .zip Datei Ihrer kompletten Anwendung herunterladen.

## Volltextsuche

BELIEBT

Über die Suchfunktion in iPrendo finden Ihre Teilnehmer:innen schnell und einfach die gesuchten Lerninhalte und Themen.

## Lösungshinweis und Tipp

Sie können Fragen und Aufgaben mit zusätzlichen Tipps und Lösungshinweisen versehen, um Ihren Nutzer:innen die Bearbeitung zu vereinfachen oder komplexe Sachverhalte mit zusätzlichen Informationen anzureichern.

## Öffentlicher Link

Jede Lernanwendung, die Sie mit iPrendo erstellen, kann über einen öffentlichen Link – also auch ohne Login – für jede:n Benutzer:in sichtbar freigegeben werden. Sie können jede Schulung oder Lernanwendung sehr einfach auch für externe Besucher auf Ihrer Website einbinden und zugänglich machen.

## Import von Brainyoo

Karteikarten, die mit Brainyoo erstellt wurden, können einfach in iPrendo importiert werden, um sie im Karteikarten-Modus zu nutzen.

## Startseitentemplates

Gestalten Sie jede Startseite in Ihren Anwendungen nach Ihren Bedürfnissen. Sie haben die Wahl zwischen einer einfachen Darstellung, einer Kapitelübersicht inklusive Fortschrittsanzeige oder in Form einer detaillierten inhaltlichen Aufschlüsselung.

## Pflichtanwendungen kennzeichnen

BELIEBT

Sie haben in iPrendo die Möglichkeit, Anwendungen als Pflichtinhalte für Ihre Nutzenden zu kennzeichnen. Durch diese Kennzeichnung erkennen sie in ihrem persönlichen Dashboard sofort die Relevanz einer Schulung.

## Excel-Import

Über den Excel-Import können Sie Tabellen in Ihre Inhaltsseiten importieren.

---

## PDF-Import

Sie können bereits bestehende PowerPoint Folien als PDF speichern und dann ganz einfach in iPrendo importieren. Dabei wird aus jeder Folie automatisch eine Seite erzeugt. Sie können später das PDF oder auch die Anwendung selbst aktualisieren.

---

## SCORM Import

Über den SCORM Import können Sie E-Learning Module auch aus anderen Autorensystemen importieren und in iPrendo nutzen.

---

## Einbettung von HTML5-Modulen

Neben Vimeo und YouTube können Sie viele weitere Dienste – Slideshare, Speakerdeck, Google-Maps, etc. – in iPrendo einbinden. Mit unserer „embed Code“-Komponente können Sie den Inhalt dieser Dienste in iPrendo einbetten und multimediale Inhalte oder Lernmedien aus verschiedenen Autorensystemen – wie z. B. Adobe Captivate – einbinden.

---

## Integration von YouTube, Vimeo, 3Q

BELIEBT

Mit iPrendo können Sie Lernvideos auf verschiedenen Wegen in Ihre Web Based Trainings (WBT) integrieren. Sie können Ihre Videos entweder direkt im Autorensystem hochladen oder Dritt-Anbieter-Tools nutzen und diese in iPrendo integrieren.

---

## Autor:innen und Co-Autor:innen

Autor:innen haben folgende Möglichkeiten in iPrendo: Sie können Anwendungen anlegen und bearbeiten, Co-Autor:innen einladen, öffentliche Links erstellen und Anwendungen freigeben.

---

## Freigabestatus

Jede Ihrer Anwendungen erhält einen aktuellen Freigabe- und Bearbeitungsstatus, anhand dessen Ihre Nutzenden die Relevanz auf einen Blick einsehen können.

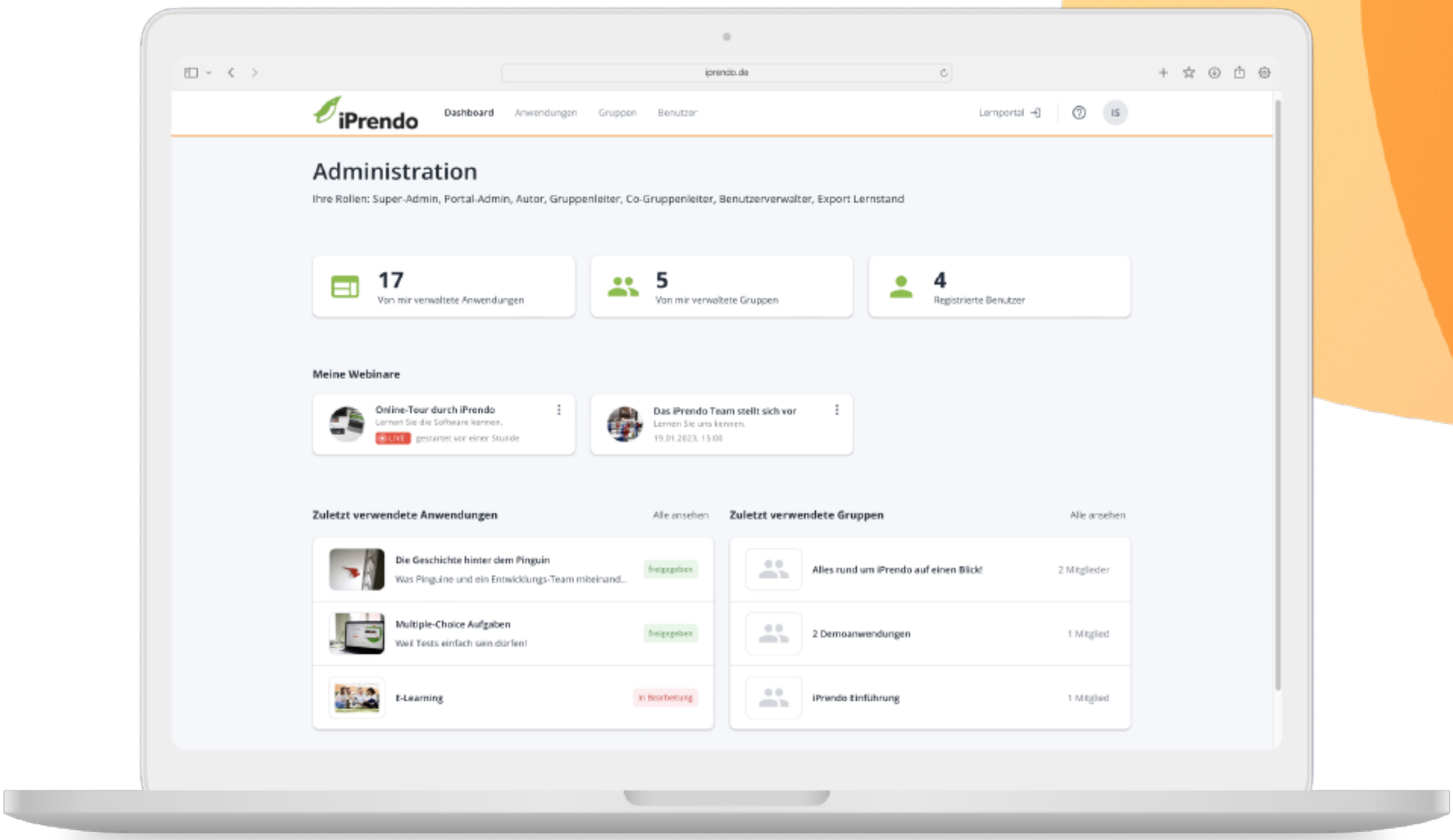
---

## Import von iPrendo Anwendungen

Sie haben die Möglichkeit, in iPrendo erstellte Anwendungen komplett zu exportieren und in andere iPrendo-Systeme wieder zu importieren. Unkompliziert und mit geringem Zeitaufwand.



# Learning Management System



## Lerngruppen

Mit Gruppen können Sie Teilnehmenden übersichtlich z. B. nach Schulungsthemen oder auch nach Firmenabteilungen organisieren.

## Gruppen kopieren

Sie können vorhandene Gruppen mit allen Daten und Konfigurationen kopieren. Vereinfachen Sie Ihre Arbeit mit iPrendo und sparen Sie wertvolle Zeit, indem Sie mit nur wenigen Klicks Kopien bereits bestehender Gruppen erstellen und dann nur noch die Einstellungen anpassen.

## Rechte- und Rollensystem für große und kleine Teams

BELIEBT

In iPrendo können Sie verschiedene Benutzerrollen nutzen, z. B. Gruppenleiter:in, Portal-Admin, Autor:in). Jede Benutzergruppe und Rolle erhält zusätzliche Rechte, die zu den bereits vorhandenen Rechten hinzugefügt werden. Dadurch bekommt jede:r Benutzer:in nur die nötigen Rechte, um effektiv mit iPrendo zu arbeiten.

## Gruppenleiter:in und Co-Gruppenleiter:in

Gruppenleiter:innen können Gruppen erstellen, bearbeiten oder löschen und auch Lernstände einsehen und zurücksetzen. Außerdem haben sie die Möglichkeit, jeder Gruppe einzelne Co-Gruppenleiter:innen hinzuzufügen und ihnen dedizierte Berechtigungen einzustellen.

## Reminder und Benachrichtigungen

BELIEBT

Sie möchten Ihren Nutzer:innen eine Erinnerung an noch ausstehende oder nicht bestandene Tests senden? Dies ist über die iPrendo Nachrichten-Erinnerung in der Gruppenverwaltung mit wenigen Klicks einfach durchzuführen.

## Kommentarfunktion

Die Kommentarfunktion in iPrendo ist für Ihre Nutzer:innen ein effektiver Weg, direktes Feedback geben zu können und bestimmte Aspekte und Inhalte mit dem Gruppenleitenden oder auch mit anderen Teilnehmenden zu besprechen. Jede:r Kursteilnehmer:in kann Kommentare hinzufügen und auf bestehende antworten.

## Benutzerimport

Über den Benutzerimport können Sie einfach und schnell alle gewünschten Benutzer:innen importieren und einer Gruppe zuordnen. Sofern die Teilnehmer:innen noch keinen Account besitzen, werden diese Accounts automatisch neu angelegt. Alle Benutzer:innen werden per E-Mail benachrichtigt und können die Schulungen beginnen.

## Benutzerverwaltung

Neben der manuellen Anlage und Bearbeitung einzelner Benutzer:innen können auch unterschiedliche Rechte und Rollen vergeben, Gruppen und Anwendungen nachvollzogen sowie Lernstände von einer Gruppe in eine andere verschoben werden.

## Individueller Datenschutzhinweis und Impressum

In iPrendo können Sie einfach und schnell eigene Texte für Ihren Datenschutz, Ihre AGBs und Ihr Impressum hinterlegen.

## Anwendungsbezogene Statistik

Dank der Lernstandsinformationen und Statistiken in iPrendo sind Sie zu jeder Zeit auf dem aktuellen Stand in Bezug auf den Fortschritt Ihrer Lernenden und Nutzenden.



## Registrierung per Code

BELIEBT

Die Selbstregistrierung ist der einfachste Weg, wie Benutzer:innen Zugriff auf Lerninhalte erhalten. Dabei müssen vorab keine Accounts durch Gruppenleiter:in oder Autor:in angelegt werden. Für jede Lerngruppe in iPrendo können Sie einfach die Einladung als PDF downloaden und Ihren Lernenden per E-Mail zusenden. Die Lernenden registrieren sich selbst und müssen dann nur noch den Gruppencode eingeben, um die Schulung zu starten.

## Registrierung per Voucher

Voucher sind persönliche Codes, die Sie für einzelne oder viele Benutzer:innen in iPrendo erstellen können. Jede:r Benutzer:in erhält einen eigenen Code, über den er/sie sich in Ihrem iPrendo System anmelden kann. Die Anmeldung kann entweder anonym oder auch personalisiert erfolgen. Voucher können auch befristet werden.

## PDF-Einladung in Ihrem Design

Die Selbstregistrierung – also das Versenden einer Einladung (PDF) – ist der einfachste Weg, wie Benutzer:innen Zugriff auf Lerninhalte erhalten. Dabei müssen vorab keine Accounts durch Gruppenleiter:in oder Autor:in angelegt werden. Für jede Lerngruppe in iPrendo können Sie sich die Einladung als PDF downloaden und Ihren Lernenden per E-Mail zusenden.

## Granulare Lernstände

BELIEBT

Die detaillierten Lernstände geben Ihnen detaillierte Informationen zu Aktivität und Erfolg Ihrer Nutzer:innen: Name, erreichte Punkte gesamt, Ergebnis in %, Test / Zertifikat bestanden / nicht bestanden, Punkte pro Aufgabe.

## Lernstände verschieben

Damit Lernstände nicht verloren gehen, wenn Ihre Teilnehmer:innen eine Gruppe wechseln, haben Benutzerverwalter:innen die Möglichkeit, Lernstände einzelner Teilnehmer:innen von einer Gruppe in eine andere Gruppe zu verschieben.

## Lernstands-Export

Sie können den gesamten Lernstand über alle Nutzer:innen innerhalb Ihrer Anwendungen herunterladen und ganz einfach als CSV exportieren.

## Speicherung des Lernfortschritts

Für jeden Teilnehmenden können Sie präzise ablesen, welche Kurse besucht wurden, welche abgeschlossen wurden oder an welcher Stelle die Schulung unterbrochen wurde.

## Speicherung des Lernerfolgs

Für jeden Teilnehmenden können Sie präzise ablesen, welche Tests abgegeben wurden. Sie können die Testergebnisse in Punkten und in Prozent ablesen. Und Sie können sich für jeden Teilnehmenden alle erhaltenen Zertifikate runterladen.

## Excel Export

Der Excel Export ist ein umfangreicher Report, der nahezu alle Daten Ihres iPrendo Systems enthält. Über diesen Report können Sie weitere Analysen zu Ihrem Schulungsprogramm durchführen.

## CSV-Export

Der CSV-Export ist eine Schnittstelle, die verschiedene Daten Ihres iPrendo Systems bereitstellt, die von anderen Software-Systemen – z. B. HR-Systemen – ausgelesen werden können. Darüber können z. B. Lernerfolge und Testergebnisse an Personalmanagement Tools übergeben und dort weiter verarbeitet werden.

## SCORM Import

Importieren Sie E-Learning Module, die in anderen Autorensystemen erstellt wurden, ganz einfach in Ihre iPrendo Anwendungen.

## LTI

Mit Hilfe der Spezifikation LTI können externe Lernanwendungen in Lernplattformen bereitgestellt werden. Es ist also eine Schnittstelle zwischen verschiedenen Systemen. Über LTI können Sie Ihre Lernanwendungen in „fremde“ Lernplattformen – z. B. moodle oder andere LMS – einbinden.



## Terminierung von Schulungen nach Datum oder Zeitraum

Sie haben verschiedene Einstellungsmöglichkeiten für die Verfügbarkeiten von Anwendungen innerhalb ihrer Gruppen: Sie können regulär einen "von/bis" Zeitraum angeben, eine Zugriffsdauer ab dem ersten Bearbeitungstag definieren oder sogar eine Sperre setzen.

## Webinare

BELIEBT

Binden Sie ganz einfach externe Webinare in iPrendo mit Anbieter:innen Ihrer Wahl ein. Egal ob ZOOM, Teams, Edudip oder ClickMeeting – Sie haben die freie Wahl.

## Pflichtschulungen

Wenn Sie eine Gruppe in iPrendo als Pflichtgruppe einstellen, dann werden sämtliche Gruppenmitglieder:innen automatisch – also auch ohne Eingabe eines Codes – zugewiesen.

## Schnittstelle Shopsysteme (OAuth)

BELIEBT

iPrendo können Sie über die Schnittstelle OAuth auch mit Ihrem Webshop verbinden und auf diese Weise auch den Kauf und die Freigabe der verkauften Kurse automatisch abwickeln.

## Schnittstellen (active Directory, Single Sign on)

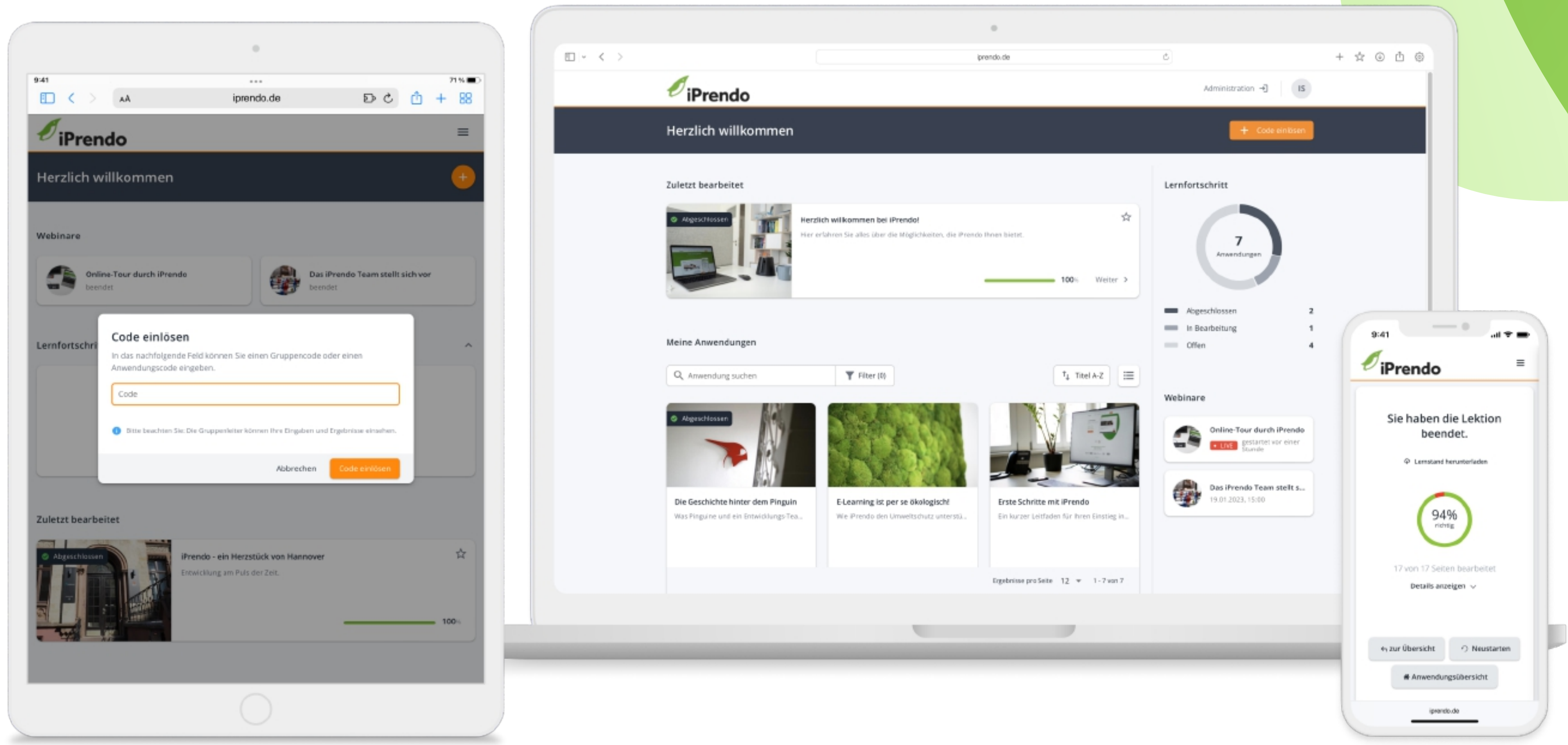
Erleichtern Sie Ihren Teilnehmenden die Arbeit: iPrendo bietet auch einen Single Sign on zu anderen Systemen, so dass Ihre Teilnehmer:innen für iPrendo keinen zusätzlichen Login benötigen.

Schon vier Jahre lang realisieren wir mit dem Autorensystem unsere interaktiven Lerninhalte für den Bildungsbereich, eine große Auswahl unterschiedlicher Aufgabentypen für abwechslungsreiche Lerneinheiten steht im Bereich des Übens und Testens zur Verfügung. [...]

B. Köhler



# Lernportal



## Persönliche Startseite (Dashboard) für jeden Nutzenden BELIEBT

Alle Teilnehmenden haben eine personalisierte Startseite. Sie können optional zwischen 2 Startseiten-Varianten wählen: Es gibt ein reduziertes Dashboard, wenn Sie nur wenige Schulungen anbieten. Und ein Enterprise-Dashboard, das sinnvoll ist, wenn Sie mehr als 10 Schulungen pro Teilnehmer:in anbieten.

## Persönliche Übersicht Kurse / Schulungen

Jeder Teilnehmende sieht nur alle ihm / ihr zugewiesenen Schulungen.

## Persönliche Übersicht Webinare

Jeder Teilnehmende sieht nur alle ihm / ihr zugewiesenen Webinare und Webinartermine. Per Klick ist es möglich, sich für Webinare anzumelden und daran teilzunehmen.

## Anzeige des Lernfortschritts

Auf dem persönlichen Dashboard sieht jeder Nutzende den eigenen Lernfortschritt.

## Anzeige des Lernerfolgs

Auf dem persönlichen Dashboard sieht jeder Nutzende den eigenen Lernerfolg.

## Einzigartige URLs für jede Lernanwendung

Über den "öffentlichen Link" in iPrendo können Sie einzelne Web Based Trainings ganz einfach als einzigartige URL einem breiteren Personenkreis auch ohne Registrierung freigeben. Steuern Sie dabei die maximale Anzahl der Zugriffe und setzen Sie eine Laufzeit fest.

## Lernportal (optional Standard oder erweitert) BELIEBT

Sie haben die Möglichkeit, das Lernportal in iPrendo für Ihre Teilnehmer:innen global zu konfigurieren. Die Variante "Standard" empfehlen wir bei bis zu 9 Anwendungen, die Variante "Erweitert", die das Lernportal inklusive Bibliothek enthält, ab 10 Anwendungen.

## Kursbibliothek

Die Bibliothek ist eine Erweiterung Ihres Lernportals. Wenn Sie Ihren Teilnehmer:innen viele Anwendungen zur Verügung stellen, lassen sich diese in der Bibliothek über die erweiterten Filter ganz einfach in modernem Design anzeigen und sortieren.

## Individuelle Zertifikate BELIEBT

Mit iPrendo können Sie individuelle Zertifikate in Ihrem Design für Ihre Online-Anwendungen hochladen und Ihren Teilnehmer:innen so noch mehr Anreize für einen erfolgreichen Abschluss eines Tests geben. Das Zertifikat wird automatisch mit dem Namen des / der Teilnehmer:in und der erreichten Punktezahl gefüllt.

## Lernpfade

Sie können Teilnehmenden auch einfache Lernpfade anbieten: z. B. Lektionen müssen nacheinander in fester Reihenfolge durchgearbeitet werden, oder mehrere Tests müssen nacheinander bestanden werden, um dann ein Gesamt-Zertifikat für mehrere bestandene Module zu erhalten.



## Responsive Design

Das User Interface von iPrendo ist responsive für die jeweiligen Endgeräte optimiert – so macht das Lernen immer Spaß.

## Online und mobile für alle gängigen Endgeräte

iPrendo ist auf allen gängigen Devices nutz- und anwendbar. Egal ob Desktop, Tablet oder Smartphone – mit iPrendo erstellte Kurse und Web Based Trainings laufen auf allen gängigen Endgeräten.

## Optional: Highscore Funktion

Bieten Sie Ihren Teilnehmenden eine spielerische Komponente, indem Sie die Highscore-Funktion freischalten. Darüber können sich Teilnehmer:innen in einer Highscore-Tabelle vergleichen. Außerdem können Wettbewerbe veranstaltet oder Gewinner:innen ermittelt werden.

## In 8 Sprachen (bei Bedarf weitere)

Sie können iPrendo in der Oberfläche in acht Sprachen anzeigen lassen: Deutsch, Englisch, Spanisch, Französisch, Italienisch, Polnisch, Portugiesisch, Russisch.

## Eigenes Corporate Design

BELIEBT

Portal-Administrator:innen können das Design Ihres iPrendo Systems individuell anpassen. Neben den Farben Ihres Corporate Designs können Sie ebenso Grafiken wie Logos und Hintergrundbilder konfigurieren.

## Login mit E-Mail / optional auch anonym oder mit Personalnummer

BELIEBT

iPrendo bietet Ihnen verschiedene Optionen für den Login: Klassisch per E-Mail, alternativ mit Personalnummern oder individuellen Benutzer:innennamen.

## Blended Learning

Von Microlearning bis hin zu komplexen Schulungen, die aus mehreren Lektionen aufeinander aufgebaut sind – iPrendo ermöglicht Ihnen die gesamte Bandbreite des E-Learnings: Lernerfolgskontrollen, Tests, Webinare, Übungen, Prüfungsvorbereitungen, Benutzerhandbücher und Zertifizierungen.

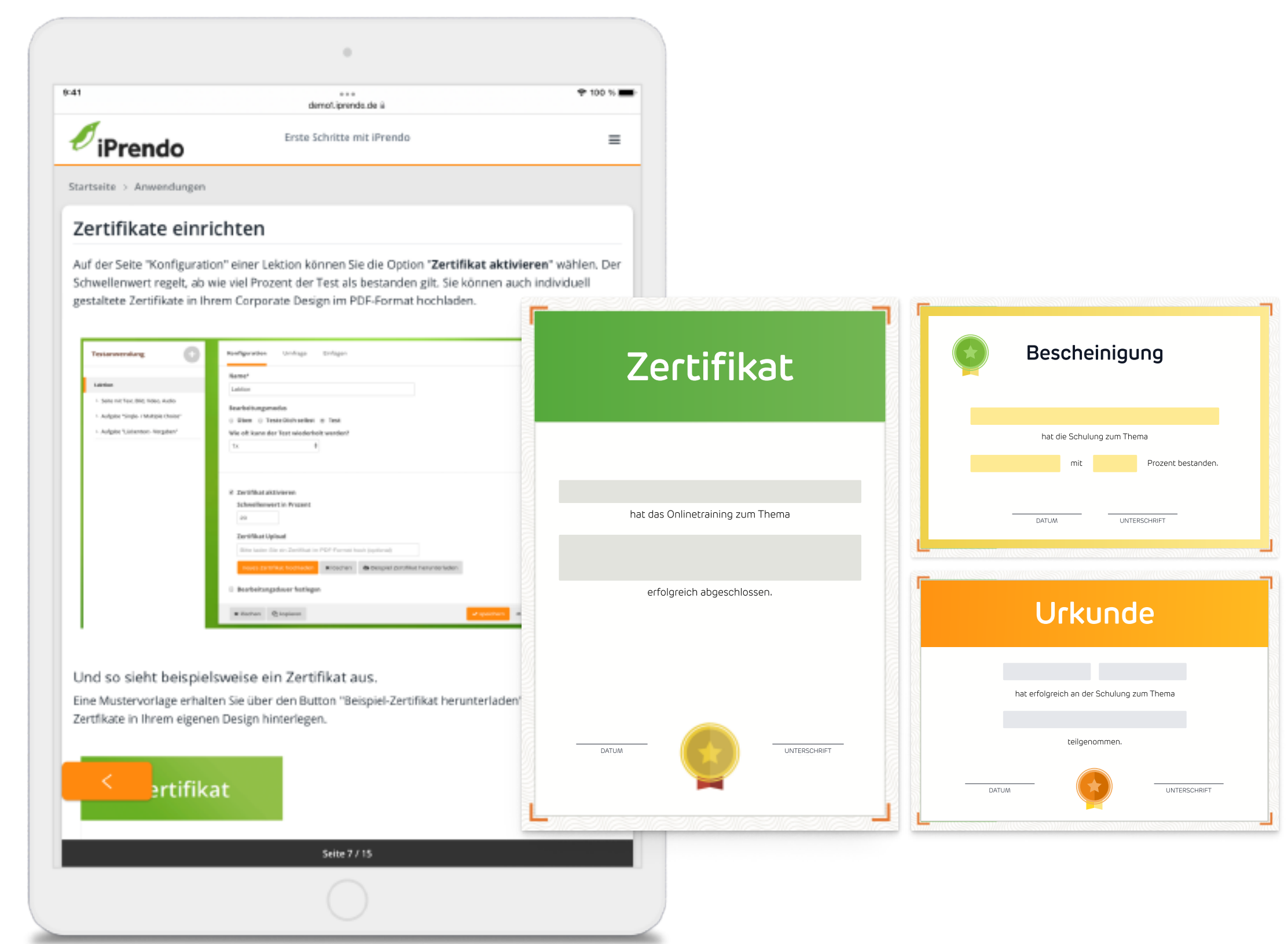
iPrendo bietet alles, was wir gesucht haben: eine hohe Benutzerfreundlichkeit, einen schnellen und kompetenten Support und hohe Flexibilität. Alle Mitarbeiter bemühen sich um eine schnelle und kundenorientierte Problemlösung und wir haben schon zusammen einige Sonderlösungen für unsere Anforderungen entwickelt – alles schnell und unkompliziert.

A. Greyer – Becker Gruppe



# 7 Lernmodi

iPrendo ist einzigartig und vielfältig. Jede Anwendung kann aus beliebig vielen Lektionen bestehen. Und jede Lektion kann ein anderes Lernszenario bieten. Über den Bearbeitungsmodus können Sie einstellen, ob Sie Wissen vermitteln möchten – oder Übungen, Tests, Selbsttests oder eine Zertifizierung anbieten möchten.



## Wissen vermitteln

Bieten Sie Ihren Teilnehmer:innen interaktive Übungen und Trainings an, damit diese selbstständig Lernen und Wissen trainieren können. Auch für die Übungen können Sie alle 19 Aufgabentypen aus unserem Autorensystem verwenden. Integrieren Sie Videos, Audios und interaktive Module aus anderen Autorensystemen. Mit iPrendo können Sie die gesamte Bandbreite im Blended Learning abdecken.

## Üben

Der Üben-Modus bietet sich an, wenn Sie Wissen und Inhalte vermitteln möchten oder auch Übungen anbieten. Wenn Sie in diesem Modus Aufgabentypen einbinden, dann sehen Teilnehmer:innen die richtigen Lösungen und jeder:r kann seine / ihre Eingaben auswerten lassen.

## Testen und zertifizieren

In diesem Modus können Sie Ihre Teilnehmer:innen testen und zertifizieren oder Wissen überprüfen. Die Teilnehmenden sehen keine Lösungen und erhalten erst nach Abgabe des Tests ein Ergebnis. Optional können Sie einstellen, ab welcher Prozentzahl (Schwellenwert) ein Test als bestanden gilt und wie oft ein Test wiederholt werden darf. Zudem können Sie ein individuell gestaltetes Zertifikat einbinden, das sich die Teilnehmer:innen bei erfolgreich bestandenen Test sofort downloaden können.

## Karteikarten lernen

Die bewährte Lernmethode "Karteikarten lernen" steht Ihnen auch in iPrendo zur Verfügung. Mit dem Karteikarten-Modul können sowohl einfache Inhalte, wie z. B. Vokabeln, Definitionen, Formeln, als auch komplexe Inhalte bestehend aus Texten, Videos u.v.m. spielerisch erlernt werden. Der Wiederholungsrhythmus kann individuell vom Lernenden eingestellt werden.

## Selbsttest

Mit diesem Modus geben Sie Ihren Teilnehmer:innen die Möglichkeit sich selbst zu trainieren. Die Aufgaben verhalten sich wie im Testmodus – Teilnehmer:innen sehen beim Abarbeiten der Aufgaben zunächst keine Lösungen. Erst wenn die Teilnehmer:innen den Selbsttest abgeben, können sie sich nachträglich die richtigen Lösungen ansehen.

## Webinar

Mit iPrendo können Sie Ihre Lernenden live per Webinar unterrichten. Binden Sie einfach bewährte Webinar Dienste wie z. B. ZOOM, MS Teams, GoTo Meeting oder ein Webinar mit eigenem externen Link ein.



# Schnittstellen

✓ **Teams**

✓ **SCORM**

✓ **LTI**

✓ **Open ID Connect**

✓ **oAuth**

✓ **Sharepoint**

## SCORM Import / Export

SCORM ist ein gängiges Austauschformat im E-Learning Bereich. Über den SCORM-Import können Sie Lernanwendungen aus anderen Autorensystemen importieren. Über den SCORM-Export können Sie aus iPrendo Lernanwendungen exportieren, um diese für andere LMS bereitzustellen.

## oAuth / Shopschnittstelle

BELIEBT

Über die Schnittstelle oAuth können Sie Shopsysteme mit iPrendo verbinden. Ihre Kund:innen können Ihre Schulungen dann in Ihrem Shop kaufen. Direkt nach der erfolgreichen Bezahlung erhält der / die Kund:in den Link auf die iPrendo Lernanwendung, die über die Schnittstelle automatisch freigegeben wurde.

## LTI

Mit Hilfe der Spezifikation LTI können externe Lernanwendungen in Lernplattformen bereitgestellt werden. Es ist eine Schnittstelle zwischen verschiedenen Systemen. Über LTI können Sie Ihre Lernanwendungen in „fremde“ Lernplattformen – z. B. moodle oder andere LMS – einbinden.

## PDF-Import

Sie können Ihre bestehenden PowerPoint Folien als PDF speichern und dann ganz einfach über den PDF-Import in iPrendo importieren. Dabei wird aus jeder PDF / PowerPointseite automatisch eine eigene Seite erzeugt. Sie können später das PDF auch einfach aktualisieren.

## HTML5-Import

Neben Vimeo und YouTube können Sie viele weitere Dienste in iPrendo einbinden. Oder erstellen Sie in anderen Autorentools interaktive / multimediale Module und importieren Sie diese im HTML5-Format in Ihre Schulungen.

## Excel-Import

Laden Sie Excel-Tabellen hoch und integrieren Sie die Inhalte in Ihre Seiten oder in einen Absatz.

## CSV-Export

Sie können den gesamten Lernstand aller Mitglieder:innen herunterladen und als CSV exportieren. Diese CSV-Datei kann aber auch von anderen HR-Systemen “abgeholt” werden, um die Lernstandsdaten dort weiter zu verarbeiten.

## Microsoft Teams-Schnittstelle

Verbinden Sie iPrendo einfach per Schnittstelle mit Microsoft Teams. Ihre Lernenden können iPrendo Schulungen direkt über Teams finden, aufrufen und parallel auch Chats und Webinare mit anderen Lernenden oder auch mit den Moderator:innen führen.

## Digistore24-Schnittstelle

BELIEBT

Verkaufen Sie Kurse und nutzen Sie dafür das beliebte Bezahlssystem digistore24. Sie brauchen keinen eigenen, teuren Webshop. Mit digistore24 binden Sie einfach einen Kaufbutton auf Ihrer Website ein. Über die Schnittstelle zwischen digistore24 und iPrendo erfolgt dann automatisch die Freigabe des Kurses nach erfolgreicher Kaufabwicklung durch digistore24.